

NO MOMENTO EM QUE UM SHOPPING É IDEALIZADO
NASCEM MILHARES DE OPORTUNIDADES PARA A SUA
MARCA.

**E TODAS ELAS SÃO APRESENTADAS
PARA UM PÚBLICO QUALIFICADO.**



Há mais de 30 anos somos especialistas em planejar, construir e administrar shopping centers com excelência e inovação.

O QUE JÁ
CONSTRUÍMOS





UM DOS MAIORES SHOPPINGS DO SUL DO BRASIL É TAMBÉM O MAIS COMPLETO.

O Palladium Shopping Center é um dos maiores empreendimentos do segmento no Sul do país.

Modernidade, conforto e tecnologia foram palavras de ordem na sua construção.

O Shopping está localizado no coração de Curitiba.



Eleito pelos consumidores como o shopping **mais querido**, o **mais sustentável** e **bem avaliado**.



Mais de **1,5 milhão** de visitantes por mês

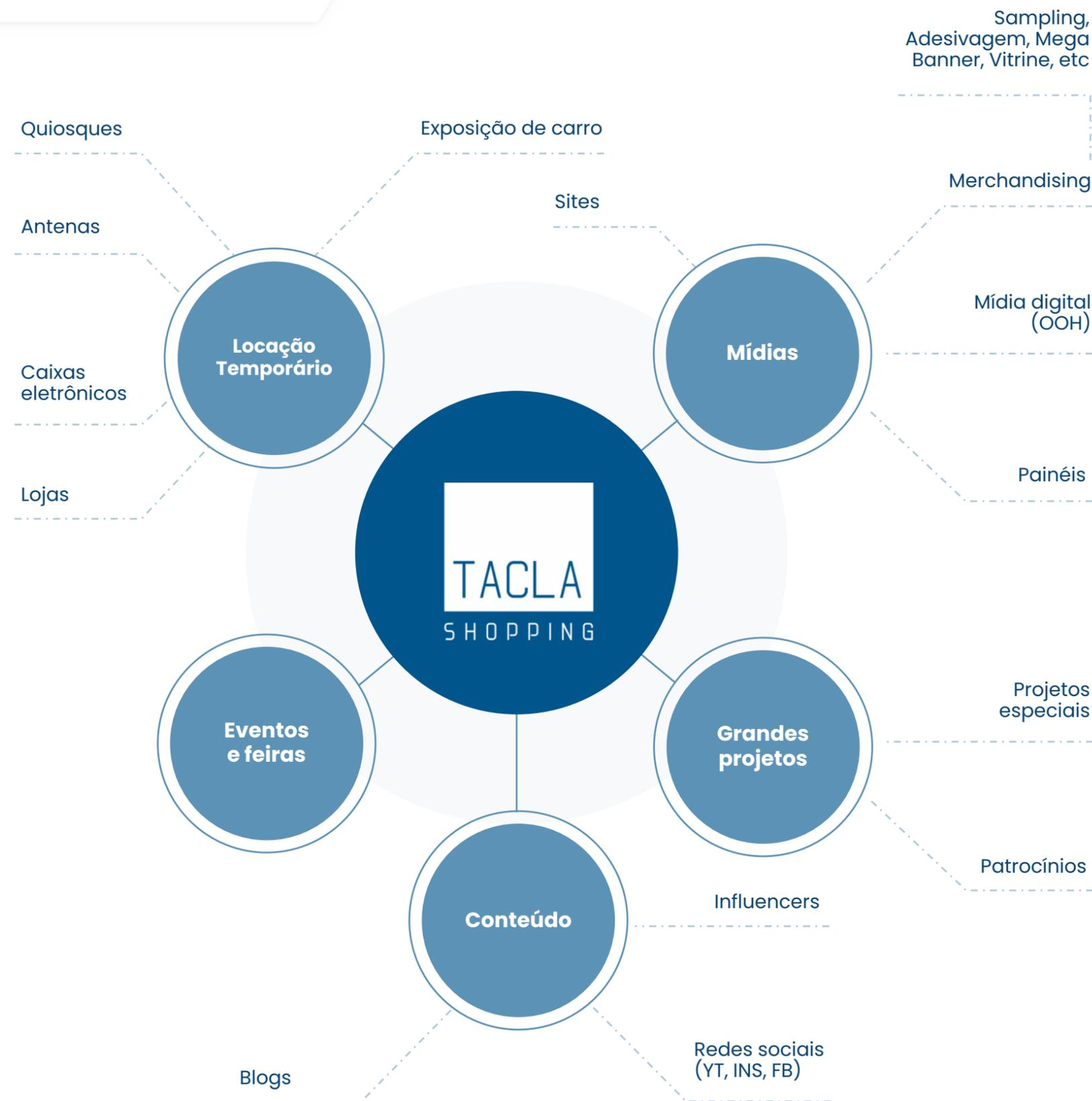


Mais de **356** lojas,
19 âncoras e **80** quiosques



53 mil m² de área bruta locável

Plataforma de Mídia



REGIÃO

O **PALLADIUM CURITIBA** está numa região estratégica da cidade. Num espaço urbano em constante ascensão, a proximidade com diversos terminais estimula o fluxo e atrai visitantes de toda a cidade.





GASTRONOMIA

PARA TODOS OS GOSTOS

26 opções de fast-food

Praça de alimentação com
1.200 lugares

Boulevard com
8 restaurantes e o melhor da gastronomia



ENTRETENIMENTO

EXCLUSIVO

8 salas de cinema e Sistema Dolby Digital e sala Xplus

SALA IMAX

Uma experiência de total imersão no cinema **único da região que oferece essa tecnologia**



SERVIÇOS

E COMODIDADE

-
- **Academia Blue Fit**
 - **Banco do Brasil**
 - **Laboratório Frischmann**
(Exames laboratoriais)
 - **DAPI**
(Diagnóstico Avançado por Imagem)
 - **Instituto Strozzi**
(Medicina preventiva)
 - **Odonto Palladium**
(Clínica Odontológica)
 - **Unimed**
(Plano de Saúde e Laboratório)



GRANDES

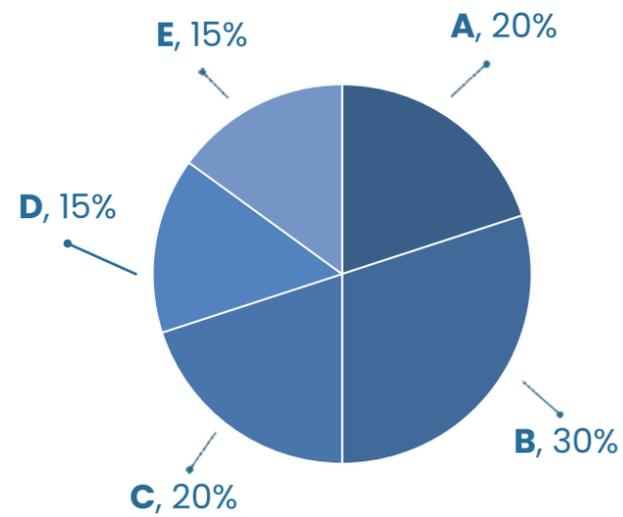
MARCAS



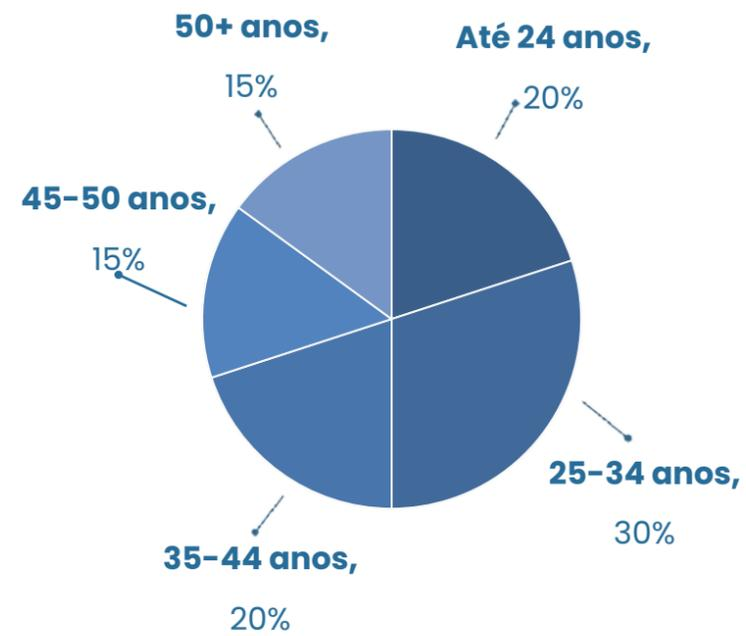
PALLADIUM CURITIBA

UM PÚBLICO SELECIONADO PARA A SUA MARCA

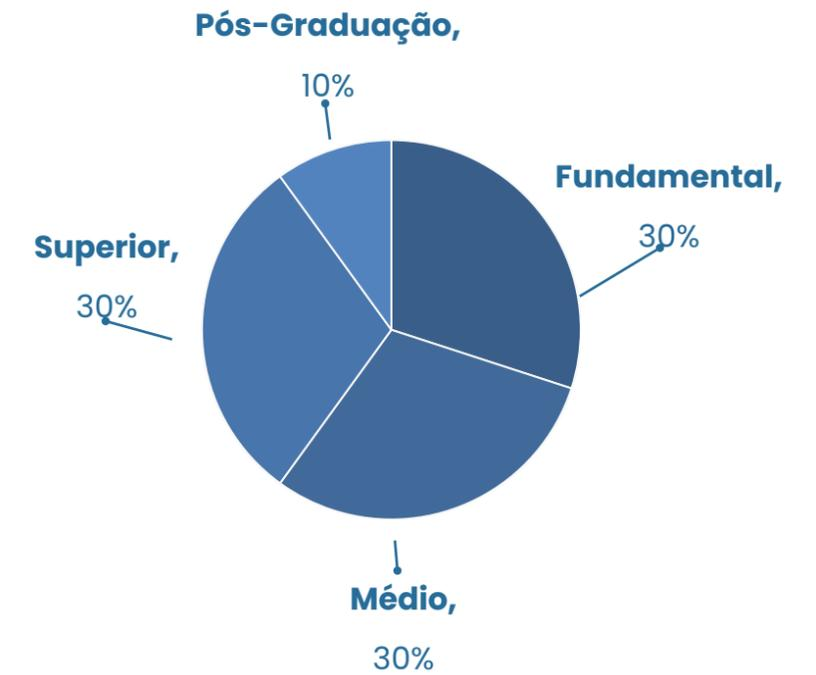
Classe econômica



Faixa etária



Escolaridade



ESPAÇOS PAR A **MERCHANDISING**

ACESSO PRINCIPAL (Portas ou Testeira)

SHOPPING PALLADIUM



Foto referência: Porta Principal

LOCALIZAÇÃO

Porta de Acesso Principal – Rep. Argentina

QUANTIDADE

02 testeiras ou
02 portas automáticas (dupla face)

DIMENSÕES

Portas: 8 faces de 1,00m (L) x 1,96m (A) cada
Testeira: 5,15m(L)x 1,60m (A) cada

ESTRUTURA

Adesivo com qualidade fotográfica

PERÍODO

30 dias

VALOR LÍQUIDO

R\$ 51.900,00

- Tabela de dezembro dobrada.
- Aplicação pode variar, verificar local para definir.

PORTAS DE ACESSO ESTACIONAMENTO (CONJUNTO)

SHOPPING PALLADIUM



LOCALIZAÇÃO

Pisos G1, G2 e G3

QUANTIDADE

05 grupos de portas dupla face

DIMENSÕES

1,04m (L) x 2,20m (A)

ESTRUTURA

Adesivo com qualidade fotográfica

PERÍODO

30 dias

VALOR LÍQUIDO

R\$ 33.900,00

- Tabela de dezembro dobrada.
- Aplicação pode variar, verificar local para definir.

ESPELHO PORTAS + ELEVADORES (CONJUNTO)

SHOPPING PALLADIUM



LOCALIZAÇÃO

Todos os pisos

QUANTIDADE

4 Elevadores (G3 ao L3)
2 Elevadores (G3 ao L1)
2 Elevadores (Business L3 ao P4)
Total: 34 portas e 8 Espelhos

DIMENSÕES

Portas: 1,0m (L) x 2,13m (A)
Espelhos: 1,0m (L) x 0,30m (A)

ESTRUTURA

Adesivo com qualidade fotográfica

PERÍODO

30 dias

VALOR LÍQUIDO

R\$ 33.900,00

- Tabela de dezembro dobrada.
- Aplicação pode variar, verificar local para definir.

ESCADAS ROLANTES (CONJUNTO)

SHOPPING PALLADIUM



LOCALIZAÇÃO

Todas as escadas (L1, L2 e L3)

QUANTIDADE

08 unidades

DIMENSÕES

10,5m (L) x 0,65m (A)

ESTRUTURA

Adesivo com qualidade fotográfica

PERÍODO

30 dias

VALOR LÍQUIDO

R\$ 51.900,00

- Tabela de dezembro dobrada.
- Aplicação pode variar, verificar local para definir.

MEGA BANNER ESTÁTICO

SHOPPING PALLADIUM



LOCALIZAÇÃO

Piso L3

QUANTIDADE

01 unidade (dupla face)

DIMENSÕES

3,0m (L) x 7,0m (A)

ESTRUTURA

Banner suspenso com perfil metálico em lona

PERÍODO

30 dias

VALOR LÍQUIDO

R\$ 51.900,00

- Tabela de dezembro dobrada.
- Aplicação pode variar, verificar local para definir.

MÍDIA DIGITAL - TOTEM

SHOPPING PALLADIUM



LOCALIZAÇÃO

L1, L2 e L3

QUANTIDADE

03 unidades

DIMENSÕES

0,82m x 1,80m

ESTRUTURA

PERÍODO

30 dias

VALOR LÍQUIDO

R\$ 10.900,00

- Tabela de dezembro dobrada.
- Aplicação pode variar, verificar local para definir.

MEGA BANNER DIGITAL

SHOPPING PALLADIUM



LOCALIZAÇÃO

L3

QUANTIDADE

01 painel (dupla face)

Média de 360 inserções por dia / por face (looping de 2')

DIMENSÕES

20 m²

1.080 x 1.920 px (vertical)

MATERIAL

15"

Extensão: MP4 | Bitrate: 2.000 bi | 30 fps | Renderização: H-264

PERÍODO


Semanal

VALOR LÍQUIDO

R\$ 11.840,00

MÍDIA DIGITAL - TOTEM

SHOPPING PALLADIUM



LOCALIZAÇÃO

L1, L2 e L3

QUANTIDADE

10 totens (dupla face)

Média de 360 inserções por dia / por face (looping de 2')

DIMENSÕES

730mm x 1790mm (49 polegadas)

MATERIAL

15"

Extensão: MP4 | Bitrate: 2.000 bi | 30 fps | Renderização: H-264

PERÍODO

Semanal

VALOR LÍQUIDO

R\$ 5.160,00

MESAS PRAÇA DE ALIMENTAÇÃO

SHOPPING PALLADIUM



LOCALIZAÇÃO

L3

QUANTIDADE

300 tampos

DIMENSÕES

Adesivo: 0,45m (L) x 0,35m (A)

ESTRUTURA

Adesivo com qualidade fotográfica

PERÍODO

30 dias

VALOR LÍQUIDO

R\$ 51.900,00

- Tabela de dezembro dobrada.
- Aplicação pode variar, verificar local para definir.

COLUNAS PRAÇA DE ALIMENTAÇÃO

SHOPPING PALLADIUM



LOCALIZAÇÃO

L3

QUANTIDADE

8 colunas

DIMENSÕES

A definir

ESTRUTURA

Adesivo com qualidade fotográfica

PERÍODO

30 dias

VALOR LÍQUIDO

R\$ 51.900,00

- Tabela de dezembro dobrada.
- Aplicação pode variar, verificar local para definir.

TESTEIRA INTERNA – PRAÇA DE ALIMENTAÇÃO

SHOPPING PALLADIUM



LOCALIZAÇÃO

L3 – Praça de alimentação

QUANTIDADE

01 unidade

DIMENSÕES

A definir

ESTRUTURA

Adesivo

PERÍODO

30 dias

VALOR LÍQUIDO

R\$ 51.900,00

- Tabela de dezembro dobrada.
- Aplicação pode variar, verificar local para definir.

ESPELHO + PORTAS BANHEIROS + MICTÓRIOS (CONJUNTO)

SHOPPING PALLADIUM



LOCALIZAÇÃO

Todos os banheiros

QUANTIDADE

Portas: a definir
Espelhos: a definir
Mictórios: a definir

DIMENSÕES

Portas: a definir
Espelhos: a definir
Mictórios: a definir

ESTRUTURA

Adesivo

PERÍODO

30 dias

VALOR LÍQUIDO (Conjunto Portas | Espelhos e Mictórios)

R\$ 39.000,00

- Tabela de dezembro dobrada.
- Aplicação pode variar, verificar local para definir.

PRAÇA DE EVENTOS PRINCIPAL / CPE-001

SHOPPING PALLADIUM



LOCALIZAÇÃO

Piso L1 - Em frente as lojas Renner

QUANTIDADE

01

DIMENSÕES

9m x 15m

PERÍODO

A definir

VALOR LÍQUIDO / MÊS

R\$ 80.000,00

- Tabela de dezembro dobrada.
- Aplicação pode variar, verificar local para definir.

PRAÇA DE EVENTOS SECUNDÁRIA / CPE-002

SHOPPING PALLADIUM



LOCALIZAÇÃO

Piso L1 - Em frente as lojas Americanas

QUANTIDADE

01

DIMENSÕES

7m x 12m

PERÍODO

A definir

VALOR LÍQUIDO / MÊS

R\$ 45.000,00

- Tabela de dezembro dobrada.
- Aplicação pode variar, verificar local para definir

MINI PRAÇA DE EVENTOS / CPE-003

SHOPPING PALLADIUM



LOCALIZAÇÃO

Piso L1

DIMENSÕES

2 veículos

56 m²

PERÍODO

A definir

VALOR LÍQUIDO / MÊS

R\$ 35.000,00

- Tabela de dezembro dobrada.
- Aplicação pode variar, verificar local para definir.

STAND - MALL

SHOPPING PALLADIUM



LOCALIZAÇÃO

Mall

DIMENSÕES

De 6m² a 9m²

PERÍODO

30 dias

VALOR LÍQUIDO

R\$ 26.000,00

- Tabela de dezembro dobrada.
- Aplicação pode variar, verificar local para definir.

PRAÇA DE EVENTOS / CPE-ES

SHOPPING PALLADIUM



LOCALIZAÇÃO

Estacionamento externo

QUANTIDADE

01

DIMENSÕES

A definir

ESTRUTURA

PERÍODO

Semanal

VALOR LÍQUIDO

R\$ 29.900,00

- Tabela de dezembro dobrada.
- Aplicação pode variar, verificar local para definir.

CANCELAS DE ENTRADA/ SAÍDA - CONJUNTO

SHOPPING PALLADIUM



LOCALIZAÇÃO

Cancelas de entrada e saída

QUANTIDADE

6 cancelas de Entrada e 6 de Saída

DIMENSÕES

18 cm (L) X 6 cm (A)

ESTRUTURA

PVC

PERÍODO

30 dias

VALOR LÍQUIDO

R\$ 33.900,00

- Tabela de dezembro dobrada.
- Aplicação pode variar, verificar local para definir

CANCELAS – PANFLETAGEM

SHOPPING PALLADIUM



LOCALIZAÇÃO

Cancelas de entrada e saída
(Disponíveis: 6 cancelas de Entrada e 6 de Saída)

QUANTIDADE

Diária

ESTRUTURA

-

PERÍODO

01 diária

VALOR LÍQUIDO

Sex, Sáb, Dom e/ou feriados: R\$ 4.000,00/dia
Seg a Qui: R\$ 1.500,00/dia

- Custo de promotoras não incluso.
- Tabela de dezembro dobrada.

BACKLIGHT / CBG1 - 001

SHOPPING PALLADIUM



LOCALIZAÇÃO

Piso G1 - Entrada Kennedy

QUANTIDADE

01 unidade

DIMENSÕES

6m (L) x 2m (A)

ESTRUTURA

Lona para Backlight

PERÍODO

30 dias


VALOR LÍQUIDO

R\$ 8.500,00

- Tabela de dezembro dobrada.
- Aplicação pode variar, verificar local para definir.

BACKLIGHT / CBG1 - 002

SHOPPING PALLADIUM



LOCALIZAÇÃO

Piso G1 - Entrada Kennedy

QUANTIDADE

01 unidade

DIMENSÕES

6m (L) x 2m (A)

ESTRUTURA

Lona para Backlight

PERÍODO

30 dias

VALOR LÍQUIDO

R\$ 8.500,00

- Tabela de dezembro dobrada.
- Aplicação pode variar, verificar local para definir

BACKLIGHT / CBG1 - 003

SHOPPING PALLADIUM



LOCALIZAÇÃO

Piso G1 - Em frente as cancelas de entrada Kennedy

QUANTIDADE

01 unidade

DIMENSÕES

1,5m (L) x 3m (A)

ESTRUTURA

Lona para Backlight

PERÍODO

30 dias


VALOR LÍQUIDO

R\$ 8.500,00

- Tabela de dezembro dobrada.
- Aplicação pode variar, verificar local para definir

BACKLIGHT / CBG1 - 004

SHOPPING PALLADIUM



LOCALIZAÇÃO

Piso G1 - Entrada Kennedy

QUANTIDADE

01 unidade

DIMENSÕES

6m (L) x 2m (A)

ESTRUTURA

Lona para Backlight

PERÍODO

30 dias


VALOR LÍQUIDO

R\$ 8.500,00

- Tabela de dezembro dobrada.
- Aplicação pode variar, verificar local para definir

BACKLIGHT / CBG1 - 005

SHOPPING PALLADIUM



LOCALIZAÇÃO

Piso G1 - Em frente as cancelas de entrada Kennedy

QUANTIDADE

01 unidade

DIMENSÕES

1,5m (L) x 3m (A)

ESTRUTURA

Lona para Backlight

PERÍODO

30 dias

VALOR LÍQUIDO

R\$ 8.500,00

- Tabela de dezembro dobrada.
- Aplicação pode variar, verificar local para definir.

BACKLIGHT / CBG1 - 006

SHOPPING PALLADIUM



LOCALIZAÇÃO

Piso G1 - Em frente a área de serviços e acesso a lojas.

QUANTIDADE

01 unidade

DIMENSÕES

3,0m (L) x 2,50m (A)

ESTRUTURA

Lona para Backlight

PERÍODO

30 dias

VALOR LÍQUIDO

R\$ 8.500,00

- Tabela de dezembro dobrada.
- Aplicação pode variar, verificar local para definir.

BACKLIGHT / CBG1 - 007

SHOPPING PALLADIUM



LOCALIZAÇÃO

Piso G1 - Próximo a área de serviços e acesso a lojas Kennedy

QUANTIDADE

01 unidade

DIMENSÕES

6,0m (L) x 2m (A)

ESTRUTURA

Lona para Backlight

PERÍODO

30 dias

VALOR LÍQUIDO

R\$ 8.500,00

- Tabela de dezembro dobrada.
- Aplicação pode variar, verificar local para definir.

BACKLIGHT / CBG1 - 008

SHOPPING PALLADIUM



LOCALIZAÇÃO

Piso G1/ G2 - Rampa entre pisos - Kennedy

QUANTIDADE

01 unidade

DIMENSÕES

6,0m (L) x 2m (A)

ESTRUTURA

Lona para Backlight

PERÍODO

30 dias

VALOR LÍQUIDO

R\$ 8.500,00

- Tabela de dezembro dobrada.
- Aplicação pode variar, verificar local para definir.

BACKLIGHT / CBG1 - 009

SHOPPING PALLADIUM



LOCALIZAÇÃO

Piso G1 - Em frente as cancelas de saída.

QUANTIDADE

01 unidade

DIMENSÕES

6,0m (L) x 2m (A)

ESTRUTURA

Lona para Backlight

PERÍODO

30 dias

VALOR LÍQUIDO

R\$ 8.500,00

- Tabela de dezembro dobrada.
- Aplicação pode variar, verificar local para definir.

BACKLIGHT / CBG2- 001

SHOPPING PALLADIUM



LOCALIZAÇÃO

Piso G2 - Rápida bairro / centro
Em frente às cancelas de entrada (estacionamento exterior)

QUANTIDADE

01 unidade

DIMENSÕES

6,0m (L) x 2m (A)

ESTRUTURA

Lona para Backlight

PERÍODO

30 dias

VALOR LÍQUIDO

R\$ 8.500,00

- Tabela de dezembro dobrada.
- Aplicação pode variar, verificar local para definir.

BACKLIGHT / CBG2- 002

SHOPPING PALLADIUM



LOCALIZAÇÃO

Piso G2 - Rápida bairro / centro - Em frente à entrada.

QUANTIDADE

01 unidade

DIMENSÕES

6,0m (L) x 2m (A)

ESTRUTURA

Lona para Backlight

PERÍODO

30 dias


VALOR LÍQUIDO

R\$ 8.500,00

- Tabela de dezembro dobrada.
- Aplicação pode variar, verificar local para definir.

BACKLIGHT / CBG2- 003

SHOPPING PALLADIUM



LOCALIZAÇÃO

Piso G2 - Em frente a rampa de acesso G2/ G3
Próximo às lojas.

QUANTIDADE

01 unidade

DIMENSÕES

6,0m (L) x 2m (A)

ESTRUTURA

Lona para Backlight

PERÍODO

30 dias

VALOR LÍQUIDO

R\$ 8.500,00

- Tabela de dezembro dobrada.
- Aplicação pode variar, verificar local para definir.

BACKLIGHT / CBG2- 004

SHOPPING PALLADIUM



LOCALIZAÇÃO

Piso G2 - Saída de veículos sentido cancelas

QUANTIDADE

01 unidade

DIMENSÕES

6,0m (L) x 2m (A)

ESTRUTURA

Lona para Backlight

PERÍODO

30 dias

VALOR LÍQUIDO

R\$ 8.500,00

- Tabela de dezembro dobrada.
- Aplicação pode variar, verificar local para definir.

CONDIÇÕES GERAIS

O layout e o descritivo da campanha deverão ser submetidos à aprovação do Shopping Palladium.

Custo de produção, instalação e retirada de materiais não inclusos.

As medidas fornecidas são aproximadas. Será necessária a visita técnica nos locais para conferência.

Pagamento antecipado (até 3 dias que antecedem o início da locação).

Entre em contato conosco e solicite uma proposta.

Nossa equipe comercial está a disposição.

merchandising@taclashopping.com.br

www.shoppingpalladium.com.br

